

Praxisközösség használati útmutató

Ixnet[®] rendszerhez

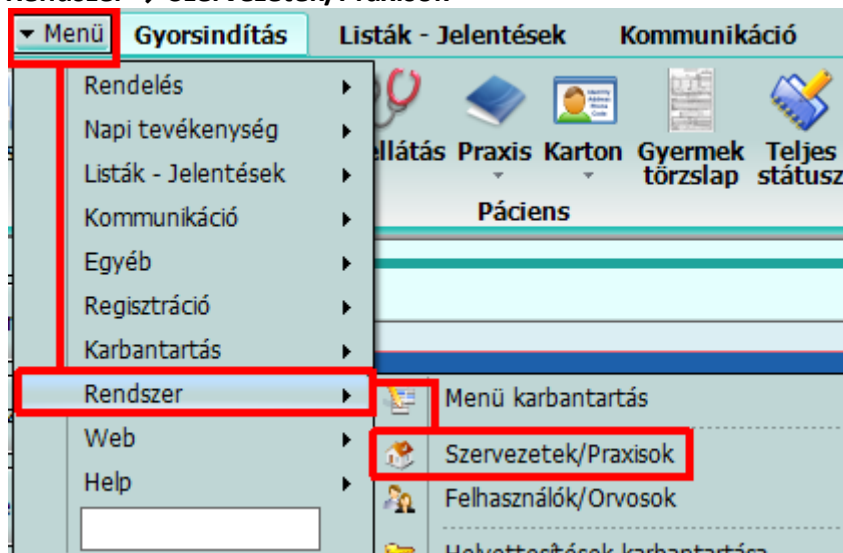
Tartalomjegyzék

A Praxisközösségi azonosító megadása.....	3
Praxisközösségi tevékenység rögzítése.....	4
Praxisközösség modul bekapcsolása.....	5
Praxisközösség modullal elérhető további funkciók.....	5
Praxisközösségi tevékenység automatikus rögzítése.....	5
Pontszámok és százalékos értékek megjelenítése szoros működés esetén.....	9
Praxisközösségi kérdőívek kitöltése.....	10
Praxisközösségi adatok exportálása.....	13
Praxisközösség beállítások.....	15
Tevékenységek beállítása.....	16
Praxisközösség beállítások.....	17
Ixnet® Connect beállítása, az egy Praxisközösségben dolgozó Praxisok összekapcsolására.....	17
Praxisok felvétele egy Szoros Praxisközösségbe.....	19

A Praxisközösségi azonosító megadása

Ahhoz, hogy praxisközösségi tevékenységeket rögzíteni, illetve EESZT-be beküldeni lehessen, szükséges beállítani a programban a praxisközösség egyedi azonosítóját. Ezt a **Szervezet/Praxis** karbantartás ablakon lehet megtenni:

Menü → Rendszer → Szervezetek/Praxisok



A **Praxisközösség azonosító** mezőbe be kell írni az azonosítót, majd a zöld pipával vagy OK gombbal kell bezárni az ablakot.

A screenshot of the 'Szervezet/Praxis karbantartás' window. The window has a left sidebar with a tree view of organizational units and a main form area. The form is titled 'Szervezet' and contains various fields for organizational data. The 'Praxisközösségi azonosító' field at the bottom is highlighted with a red box. Other fields include 'Név', 'Rövid név', 'Szakma', 'Cím és telefon', 'Email cím', 'Intézeti azonosító (OTH6)', 'Szervezeti egység azonosító (OTH9)', 'Szervezeti egység típus', 'Finanszírozási kód (OEP9)', 'Alkód', and 'Kézipatika gyógyszerértéki azonosító'.

Fontos, hogy az egy praxisközösségbe tartozó praxisok esetén ugyan azt az azonosítót adják meg, minden praxisban.

Praxisközösségi tevékenység rögzítése

A háziorvosi ellátás ablakon, megjelenik egy új fül: **Praxisközösség**.

The screenshot shows the 'Háziorvosi ellátás' window. The 'Praxisközösség' tab is active. The patient information section includes:

- Típus ellátás: Jogositvány vizsgá
- Érkezés: 2021.10.25 15:01
- Betegforgalmi napló: 2021-10-25/004
- Naplószám: 010251004
- Helye: 1 Rendelőben
- Tev.: rendelés;
- Tér. kat.: 01 Magyar biztosítás alapján
- Panasz: (empty text area)

 The 'Metrikus a. (2021.10.25)' section shows:

- Súly (kg): BMI
- Mag. (cm): Hask. (cm)
- Mellk. (cm): Nyakk. (cm)
- Testhő (°C): RR bk
- JK: 120/80
- Pulzus: 80
- Pmin: RR bb
- RR jb: BK index
- RR 24: VC szint (mmol/l)
- VO szint (%): Vitálkap.
- CRP (mg/l):

 The 'TAJ jogviszony' section shows 'Jogvisz...' and 'Soron kívüli'. The 'Therápia' section is empty. The 'Jelzőadat' section is also empty. The right sidebar contains various buttons like 'COVID-19', 'Szűrés 0! ??', 'Gondozás', 'Indikátor', 'Tovább...', 'Nővér tevé...', 'Egyéb', 'Új tev.', 'Laborkérés', 'Beutalás', 'Hozott lelet', 'Laborered...', 'Receptírás', 'Szakorvosi...', 'Táppénz', 'Teljes stát...', 'Oltási lap', and 'Jogositván...'.

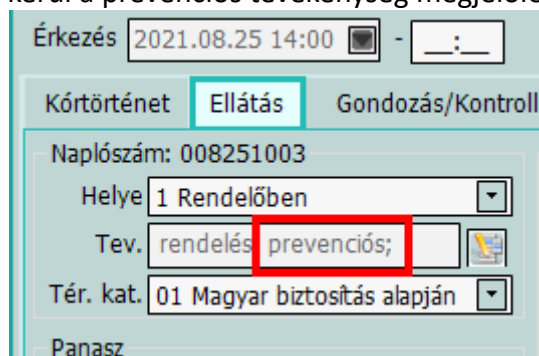
Ezen a fülön lehet rögzíteni az elvégzett praxisközösségi tevékenységeket a megfelelő sor kipipálásával.

The screenshot shows the 'Háziorvosi ellátás' window with the 'Praxisközösség' tab selected. The 'Tevékenységek' sub-tab is active, showing a list of activities to be recorded. The list is titled 'Tevékenységek 2021.10.25-n' and includes the following items:

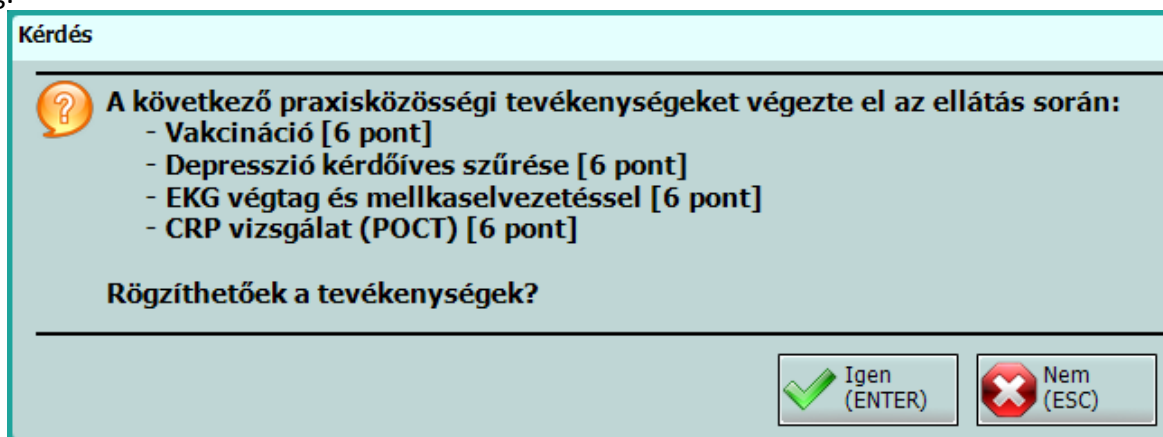
- ☐ 40 év felett osteoporosis törési kockázatának felmérése [6 pont]
- ☐ ABPM/CBPM - Vényomás 24 órás gépi monitorizálása [10 pont]
- ☐ Alkohol dependencia szűrése, minimál-intervenció [10 pont]
- ☐ Arteriográfos vizsgálat [10 pont]
- ☐ Boka-kar index mérés - Végtagi artériák vérnyomásmérése, folyamatos hullámú Doppler készülékkel [10 pont]
- ☒ CRP vizsgálat (POCT) [6 pont]
- ☐ D-dimer (POCT) [10 pont]
- ☐ Demencia vizsgálata 55 év felett (vaszkuláris) [6 pont]
- ☒ Depresszió kérdőíves szűrése [6 pont]
- ☐ Diabetes mellitus szempontjából veszélyeztetettek szűrése [6 pont]
- ☐ Dohányzás dependencia szűrése, minimál intervenció [10 pont]
- ☐ Egészségértés felmérése a felnőtt lakosság körében [6 pont]
- ☐ EKG telemetriával [6 pont]
- ☐ EKG transztelefonikus alkalmazása akut kardiális kórképekben [6 pont]
- ☒ EKG végtag és mellkasvezetéssel [6 pont]
- ☐ Hepatitis-C - Szűrés [6 pont]
- ☐ Hepatitis-C - Vervétel ujjbegyből [6 pont]
- ☐ Holter EKG monitorozás [15 pont]
- ☐ iFOB mérés praxisban (POCT) [6 pont]
- ☐ INR meghatározás (POCT) [6 pont]
- ☐ Járányügyi mintavételezés - Mikrobiológiai mintavétel nyálkahártyáról [8 pont]
- ☐ Járányügyi mintavételezés - Vervétel ujjbegyből [8 pont]
- ☐ PCAS szűrés kérdőíves [6 pont]

 The right sidebar contains various buttons like 'COVID-19', 'Szűrés 0! ??', 'Gondozás', 'Tovább...', 'Nővér tevé...', 'Indikátor', 'Egyéb', 'Új tev.', 'Laborkérés', 'Beutalás', 'Hozott lelet', 'Laborered...', 'Receptírás', 'Szakorvosi...', 'Táppénz', 'Teljes stát...', 'Oltási lap', and 'Jogositván...'.

Amennyiben a praxisközösség fülön történt adatrögzítés, az ellátás tevékenység adata automatikusan kiegészítésre kerül a prevenció tevékenység megjelöléssel.



Ellátás tárolásakor a rögzített praxisközösségi tevékenységekről egy összesítő lista+kérdés jelenik meg.



A kérdésre Igen-el válaszolva az elvégzett tevékenységek adatai tárolásra kerülnek a praxisközösségi adatok közé és feltöltésre kerülnek az EESZT-be. Nem válasz esetén az ellátás nyitva marad, a prevenció fülre lép vissza a program, ahol módosíthatók az adatok.

Praxisközösség modul használatával további kényelmi funkciók érhető el!

Praxisközösség modul bekapcsolása

A praxisközösségi modult a megszokott módon megrendelheti.

(Menü - Rendszer - Modulok ki-, bekapcsolása – Megrendelés)

Kérdés esetén, a lentebb található hivatkozásra kattintva talál egy rövid leírást:

>> [Modulrendelés HELP](#) <<

Praxisközösség modullal elérhető további funkciók

Praxisközösségi tevékenység automatikus rögzítése

Ha a központi beállításoknál van beállított Auto felvétel, akkor az alábbi tevékenységek esetén működik az automata felvétel:

- Oltási lap:
 - a nem kötelező, és a háziorvosi indikátorban nem szereplő oltások beadása esetén
- Alábbi típusú saját Hozott lelet rögzítése esetén:
 - EKG végtag és mellkas eredmény
 - EKG telemetriával eredmény
 - EKG transztelefonikus eredmény

- Holter EKG eredmény
 - ABPM/CBPM eredmény
- Laboreredmények beírása esetén
 - CRP vizsgálati eredmény
 - INR vizsgálati eredmény
 - TroponinT vizsgálati eredmény
 - Hba1c vizsgálati eredmény
- Alábbi típusú praxisközösségi kérdőívek kitöltése esetén
 - alkohol
 - depresszió
 - diabetes
 - egészségértés
 - Hepatitis C
 - OSAS
- Alábbi típusú metrikus adatok rögzítése esetén:
 - CRP
 - véroxigénszint
- Apnoé kérdőív kitöltése esetén
- COVID-19 antigén gyorsvizsgálat rögzítése esetén
- Antikoaguláns naplóban rögzített INR érték esetén.

Ez a gyakorlati használatban azt jelenti, hogy ha például a fentieknek megfelelő oltást rögzít az oltási lapon, akkor az bekerül a Praxisközösség fül elvégzett tevékenységek közé. Az ilyen tevékenységeknél, a példában az oltási lapon, az ehhez a tevékenységhez tartozó aktuális tevékenység értékek is megjelennek.

Oltási lap Beállítások

☐ Esedékes
 ☒ Folyamatos+Kampány
 ☐ Egyéb

Kor-Osztály	Oltás	Oltóanyag	Dátum	Gyártásiszá...	T
	COVID-19	Pfizer-BioNTech COVID-...	2021.07.27	ET7205	<input checked="" type="checkbox"/>
	COVID-19	Pfizer-BioNTech COVID-...	2021.08.18	EW4815	<input checked="" type="checkbox"/>
60 évtől évente	Influenza	3Fluart			
4 évtől 5 éven...	Kullancs encephalitis	FSME-IMMUN Felnőtt	2021.08.25	123123	<input checked="" type="checkbox"/>
50 Év	Pneumococcus	Prevenar 13			
	Tetanusz	Tetanol Pur	2019.12.11	ATA01F1A	<input checked="" type="checkbox"/>

PK Havi: 12/100 (12%) Éves: 12/1200 (1%)

Oltás típus:

Oltóanyag:

Dátum:

Gyártási szám: LOT:

Beadás módja:

Oldaliság:

Oltási séma:

☐ Máshol beadott oltás

Megjegyzés:

Sémában: . oltás ☐ Köv. oltás

Beadva:

Nyomtatványok
 COVID-19 dok.
 Oltási protokoll
 COVID oltás nyilvántartás táblázat

Az ellátás Praxisközösség fülén megjelenik az adatkapcsolat, és bepipálásra kerül az elvégzett tevékenység.

Háziiorvosi ellátás

Típus ellátás: Jogositvány vizsgá 2019.04.24 (alapstátusz) TP: 2021.04.13 (#7);

Érkezés 2021.10.26 11:52 Betegforgalmi napló 2021-10-26/005

Kórtörténet Ellátás **Praxisközösség** Csatolt dokumentumok

Tevékenységek Előzmények

Össz. Havi: 30/100 (30%) Éves: 30/1200 (2%)

Tevékenységek 2021.10.26-n

R	Tevékenység
<input type="checkbox"/>	Professzionális vércukorvizsgálat (POCT) [2 pont]
<input type="checkbox"/>	Pulzoxymetria (egyszeri) [1 pont]
<input type="checkbox"/>	Részvétel alapellátási ügyeletben [1 pont]
<input type="checkbox"/>	Spirometria [15 pont]
<input type="checkbox"/>	StrepA (POCT) [6 pont]
<input type="checkbox"/>	Sürgősségi szonográfia - Duplex UH, nyaki erek [15 pont]
<input type="checkbox"/>	Sürgősségi szonográfia - Duplex UH, végtagi erek [15 pont]
<input type="checkbox"/>	Sürgősségi szonográfia - Hasi (áttekintő, komplex) UH vizsgálat [...]
<input type="checkbox"/>	Sürgősségi szonográfia - Nyaki lágyrészek UH vizsgálata [15 pont]
<input type="checkbox"/>	Sürgősségi szonográfia - Pajzsmirigy UH vizsgálata [15 pont]
<input type="checkbox"/>	Szájüregi daganatok szűrése [6 pont]
<input type="checkbox"/>	Távmonitoring - Oxigén szaturáció és szívfrekvencia COVID-19 b...
<input type="checkbox"/>	Távmonitoring - Testsúlykontroll [6 pont]
<input type="checkbox"/>	Távmonitoring - Vércukorbeállítás [6 pont]
<input type="checkbox"/>	Távmonitoring - Vérnyomásbeállítás [6 pont]
<input type="checkbox"/>	Telemedicinális egészségi állapot felmérés [6 pont]
<input type="checkbox"/>	Testösszetétel meghatározás [2 pont]
<input type="checkbox"/>	Troponin T (POCT) [10 pont]
<input checked="" type="checkbox"/>	Vakcináció [6 pont]
<input type="checkbox"/>	Videokonzultáció [6 pont]
<input type="checkbox"/>	Vizeletvizsgálat kislaborautomatával (POCT) [2 pont]

Aktuális tevékenység adatai

Tev. Havi: 12/100 (12%) Éves: 12/1200 (1%)

Oltási lap: 2021.10.26 - Kullancs encephalitis [Tárol] + Új felvétele

Megjegyzés

Dokumentum csatolás

Megjegyzés E M... T

Előnézet

COVID-19 Szűrés 0! 9? Gondozás Tovább... Nővér tev... Indikátor Egyéb Új tev. Laborkérés Beutalás Hozott lelet Laborered... Receptírás Szakorvosi... Táppénz Teljes stát... Oltási lap Jogositván...

Az automatikus beemeléssel működő tevékenységek körét folyamatosan bővítjük!

Pontszámok és százalékos értékek megjelenítése szoros működés esetén

Ha a Praxisközösségi beállításoknál **Szoros** működést állítottunk be, és ki vannak töltve a kvóták, akkor segítségként megjelenik egy Havi és éves összesítő az összes elvégzett tevékenységről pontszámmal és százalékos értékben is.

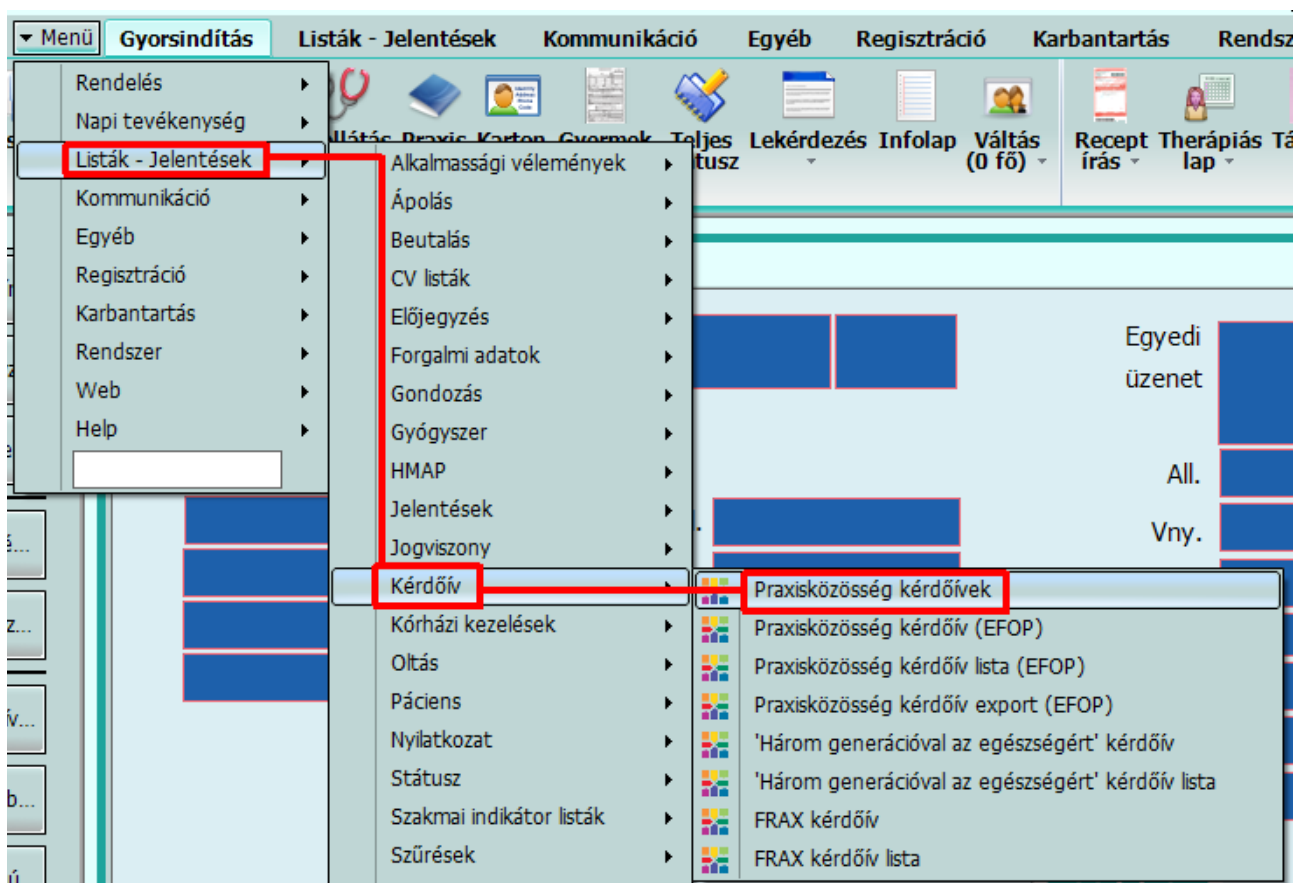
The screenshot displays the 'Házi orvosi ellátás' (Home medical care) interface. At the top, it shows the patient's name 'Jogosítvány vizsgá', the date '2019.04.24 (alapstátusz)', and the patient ID 'TP: 2021.04.13 (#7)'. Below this, the arrival date and time are 'Érkezés: 2021.10.26 11:52', and the medical record number is 'Betegforgalmi napló: 2021-10-26/005'. The main section is titled 'Tevékenységek' (Activities) and shows a summary: 'Össz. Havi: 30/100 (30%) Éves: 30/1200 (2%)'. Below this, a list of activities is shown, with 'Vakcináció [6 pont]' (Vaccination [6 points]) selected. To the right, the 'Aktuális tevékenység adatai' (Current activity data) section shows 'Tev. Havi: 12/100 (12%) Éves: 12/1200 (1%)'. The bottom right sidebar contains various buttons for patient management, including 'COVID-19', 'Szűrés 01 9?', 'Gondozás', 'Tovább...', 'Nővér tevé...', 'Indikátor', 'Egyéb', 'Új tev.', 'Laborkérés', 'Beutalás', 'Hozott lelet', 'Laborered...', 'Receptírás', 'Szakorvosi...', 'Táppénz', 'Teljes stát...', 'Oltási lap', and 'Jogosítván...'.

1. Pirossal jelzett részen a Havi és Éves kvóta, összesített pontszám jelenik meg *elvégzett/megadott cél* és abból hány százaléknál tartunk.
2. A bal oldali elvégzett tevékenységek közül az aktuálisan kiválasztott tevékenységet is lehetőség van nyomon követni, ez a képen sárgával jelölt részen látható.

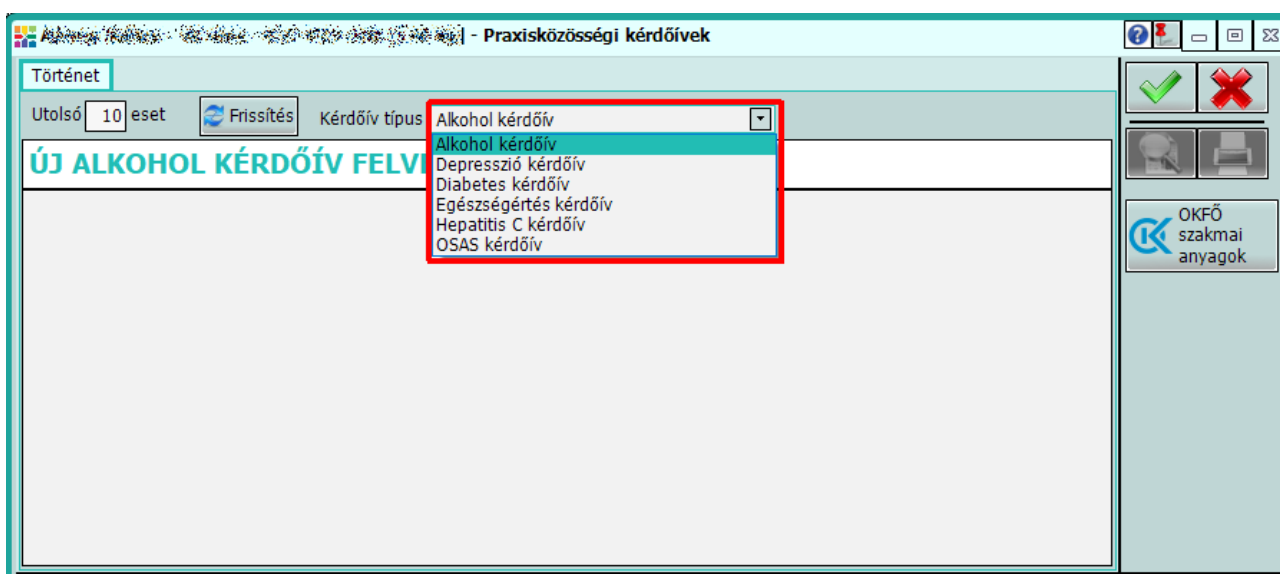
Praxisközösségi kérdőívek kitöltése

Lehetőség van praxisközösségi kérdőívek kitöltésére a programban, ez a funkció az alábbi helyen érhető el:

Menü → Listák - Jelentések → Kérdőív → Praxisközösség kérdőívek



A **Kérdőív típus**nál először ki kell választani, hogy melyik kérdőívet szeretné kitölteni, majd az **ÚJ ... KÉRDŐÍV FELVÉTEL**-re kattintva indítható a kérdőív kitöltése.



A kérdőív válaszok bejelölése után a zöld pipa vagy OK gombbal tárolható a kérdőív. Amennyiben a praxisközösségi beállításoknál van beállítva auto felvétel, az ellátás ablak praxisközösség fülén bejelölődik automatikusan a megfelelő tevékenység.

Praxisközösségi kérdőívek

Történet | Aktuális

1. Milyen gyakran iszik alkoholtartalmú italt?

• **Soha - 0 pont** • Havonta vagy kevesebbszer - 1 pont • Kétszer vagy négyszer egy hónapban - 2 pont
 • Kétszer vagy háromszor egy héten - 3 pont • Négyszer vagy ötször egy héten - 4 pont

2. Hány egység alkoholtartalmú italt fogyaszt egy olyan napon, amikor iszik? *

• **1 vagy 2 - 0 pont** • 3 vagy 4 - 1 pont • 5 vagy 6 - 2 pont • 7 vagy 9 - 3 pont • 10 vagy több - 4 pont

** 1 standard egység ital = 1 doboz sör (333 ml, 5%-os alkoholtartalommal) vagy 1 pohár bor (140 ml, 12% alkoholtartalommal) vagy 1 kupica tömény szesz (40 ml, 40% alkoholtartalommal)*

3. Milyen gyakran iszik hat vagy annál több egységnyi alkoholtartalmú italt egy alkalommal?

• **Soha - 0 pont** • Kevesebbszer, mint havonta - 1 pont • Havonta - 2 pont • Hetente - 3 pont • Naponta - 4 pont

4. Az elmúlt évben milyen gyakran érezte, hogy nem bírja abbahagyni az ivást, ha már elkezdte?

• **Soha - 0 pont** • Kevesebbszer, mint havonta - 1 pont • Havonta - 2 pont • Hetente - 3 pont • Naponta - 4 pont

5. Az elmúlt évben milyen gyakran volt szüksége első itala reggel, hogy elkezdje a napot egy erős italozás után?

• **Soha - 0 pont** • Kevesebbszer, mint havonta - 1 pont • Havonta - 2 pont • Hetente - 3 pont • Naponta - 4 pont

6. Az elmúlt évben milyen gyakran érezte, hogy nem bírta teljesíteni azt, amit Öntől elvártak, mert ivott?

• **Soha - 0 pont** • Kevesebbszer, mint havonta - 1 pont • Havonta - 2 pont • Hetente - 3 pont • Naponta - 4 pont

7. Az elmúlt évben milyen gyakran érezte rosszul magát vagy volt büntudata ivás után?

• **Soha - 0 pont** • Kevesebbszer, mint havonta - 1 pont • Havonta - 2 pont • Hetente - 3 pont • Naponta - 4 pont

8. Az elmúlt évben milyen gyakran fordult elő, hogy nem emlékezett arra, mi történt az előző este az italozás miatt?

• **Soha - 0 pont** • Kevesebbszer, mint havonta - 1 pont • Havonta - 2 pont • Hetente - 3 pont • Naponta - 4 pont

9. Megsérült-e Ön vagy valaki más az italozása miatt?

• **Nem - 0 pont** • Igen, de nem az elmúlt évben - 2 pont • Igen a múlt évben - 4 pont

10. Aggódott-e már rokon, barát, orvos, vagy egészségügyi dolgozó az ivása miatt és javasolta a csökkentését?

• **Nem - 0 pont** • Igen, de nem az elmúlt évben - 2 pont • Igen a múlt évben - 4 pont

KIÉRTÉKELÉS

Összpontszám: 0

A minimális pontszám (az absztinensek esetén) 0, a maximális pontszám pedig 40.
 Ha a férfiak (60 éves korig) 8 vagy több pontot érnek el, és ha a nők, serdülőkorúak vagy 60 éven felüli férfiak 4 vagy több pontot érnek el, ez pozitív szűrési eredménynek tekinthető.
 Amennyiben a beteg pontszáma eléri a kritikus határt, a családorvosnak át kell tanulmányoznia a kérdésekre adott egyéni válaszokat, és a vizsgálat során tisztázni kell azokat a beteggel.

EREDMÉNY

OKFŐ szakmai anyagok

Páciens Portál modul használata esetén lehetőség van a praxisközösségi kérdőíveket is kiküldeni a pácienseknek, akik a saját okostelefonjukon/számítógépükön ki tudják tölteni ezeket. A kitöltött kérdőív válaszok a Praxisközösségi kérdőívek ablakon érkeztethetők be.

Az ablak jobb oldalán megjelenik a **PP kérdőív** rész, amennyiben az aktuális páciens küldött be a megnyitott kérdőívre válaszokat Páciens Portálon keresztül.

Praxisközösségi kérdőívek

Történet Aktuális

1. Milyen gyakran iszik alkoholtartalmú italt?

☐ Soha - 0 pont ☐ Havonta vagy kevesebb - 1 pont ☐ Kétszer vagy négyszer egy hónapban - 2 pont
☐ Kétszer vagy háromszor egy héten - 3 pont ☐ Négyszer vagy ötször egy héten - 4 pont

2. Hány egység alkoholtartalmú italt fogyaszt egy olyan napon, amikor iszik? *

☐ 1 vagy 2 - 0 pont ☐ 3 vagy 4 - 1 pont ☐ 5 vagy 6 - 2 pont ☐ 7 vagy 9 - 3 pont ☐ 10 vagy több - 4 pont

* 1 standard egység ital = 1 doboz sör (333 ml, 5%-os alkoholtartalommal) vagy 1 pohár bor (140 ml, 12% alkoholtartalommal) vagy 1 kupica tömény szesz (40 ml, 40% alkoholtartalommal)

3. Milyen gyakran iszik hat vagy annál több egységnyi alkoholtartalmú italt egy alkalommal?

☐ Soha - 0 pont ☐ Kevesebb, mint havonta - 1 pont ☐ Havonta - 2 pont ☐ Hetente - 3 pont ☐ Naponta - 4 pont

4. Az elmúlt évben milyen gyakran érezte, hogy nem bírja abbahagyni az ivást, ha már elkezdte?

☐ Soha - 0 pont ☐ Kevesebb, mint havonta - 1 pont ☐ Havonta - 2 pont ☐ Hetente - 3 pont ☐ Naponta - 4 pont

5. Az elmúlt évben milyen gyakran volt szüksége első itala reggel, hogy elkezdje a napot egy erős italozás után?

☐ Soha - 0 pont ☐ Kevesebb, mint havonta - 1 pont ☐ Havonta - 2 pont ☐ Hetente - 3 pont ☐ Naponta - 4 pont

6. Az elmúlt évben milyen gyakran érezte, hogy nem bírta teljesíteni azt, amit Öntől elvártak, mert ivott?

☐ Soha - 0 pont ☐ Kevesebb, mint havonta - 1 pont ☐ Havonta - 2 pont ☐ Hetente - 3 pont ☐ Naponta - 4 pont

7. Az elmúlt évben milyen gyakran érezte rosszul magát vagy volt büntudata ivás után?

☐ Soha - 0 pont ☐ Kevesebb, mint havonta - 1 pont ☐ Havonta - 2 pont ☐ Hetente - 3 pont ☐ Naponta - 4 pont

8. Az elmúlt évben milyen gyakran fordult elő, hogy nem emlékezett arra, mi történt az előző este az italozás miatt?

☐ Soha - 0 pont ☐ Kevesebb, mint havonta - 1 pont ☐ Havonta - 2 pont ☐ Hetente - 3 pont ☐ Naponta - 4 pont

9. Megsérült-e Ön vagy valaki más az italozása miatt?

☐ Nem - 0 pont ☐ Igen, de nem az elmúlt évben - 2 pont ☐ Igen a múlt évben - 4 pont

10. Aggódott-e már rokon, barát, orvos, vagy egészségügyi dolgozó az ivása miatt és javasolta a csökkentését?

☐ Nem - 0 pont ☐ Igen, de nem az elmúlt évben - 2 pont ☐ Igen a múlt évben - 4 pont

KIÉRTÉKELÉS

Összpontszám: 0

A minimális pontszám (az absztinensek esetén) 0, a maximális pontszám pedig 40.
Ha a férfiak (60 éves korig) 8 vagy több pontot érnek el, és ha a nők, serdülőkorúak vagy 60 éven felüli férfiak 4 vagy több pontot érnek el, ez pozitív szűrési eredménynek tekinthető.
Amennyiben a beteg pontszáma eléri a kritikus határt, a családorvosnak át kell tanulmányoznia a kérdésekre adott egyéni válaszokat, és a vizsgálat során tisztázni kell azokat a beteggel.

EREDMÉNY

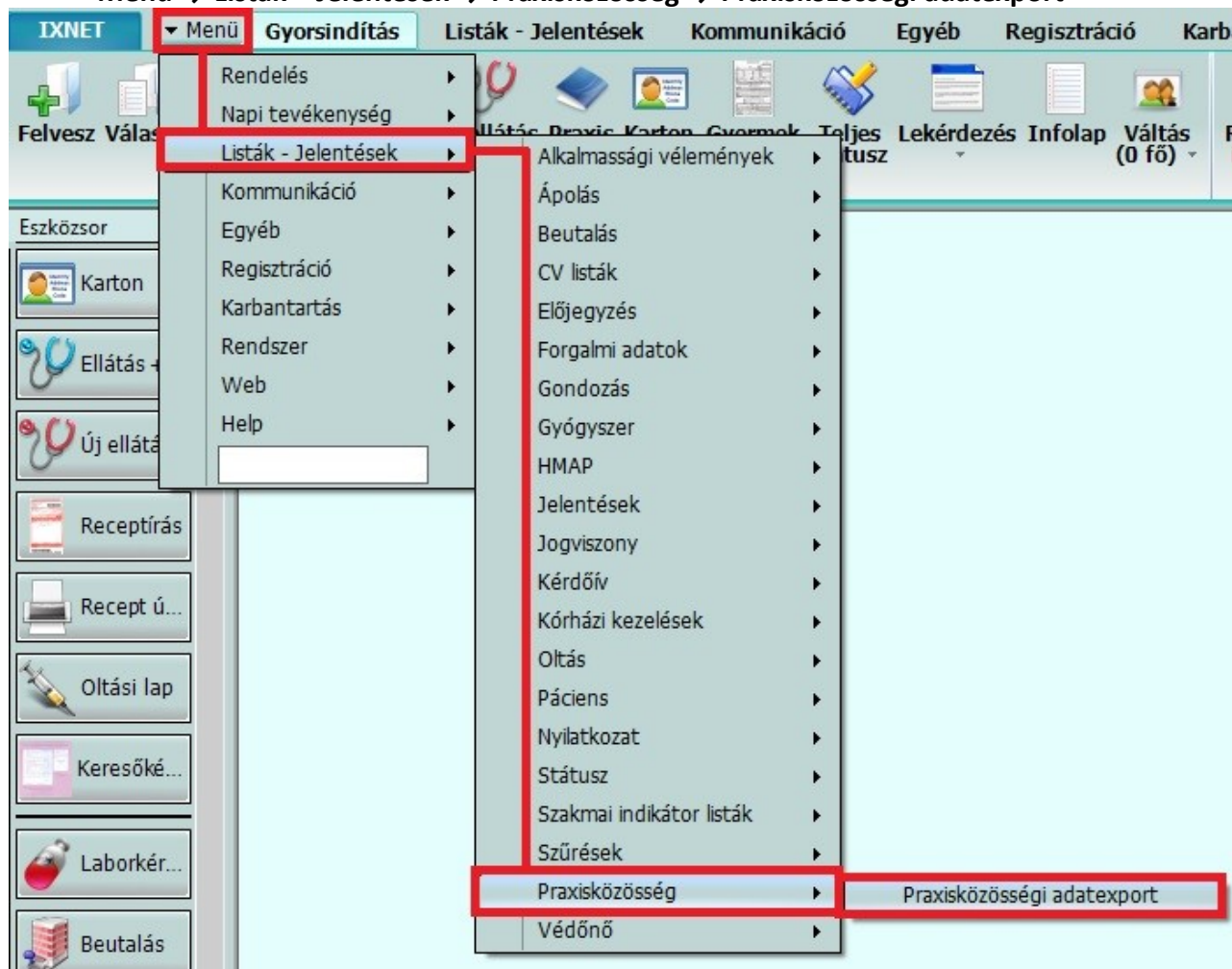
PP kérdőív
2021.10.26

OKFŐ
szakmai
anyagok

Praxisközösségi adatok exportálása

Lehetőségünk van a Praxisközösségi adatok exportálására:

Menü → Listák – Jelentések → Praxisközösség → Praxisközösségi adatexport



Adat exportra olyan esetben lehet szükség, amikor a praxisközösség vezetője a praxis által elvégzett tevékenységeket nem tudja online fogadni, mint ahogyan azt az **Ixnet® Connect** az Infomix partnereinek lehetővé teszi.

- Fájl neve: A kiexportált adatokat az alábbi fájl nevén találjuk majd meg.
- Mentés helye: Ki tudjuk választani a sor végén lévő [...] gombbal a mentés helyét.
- Időszak: Ki tudjuk választani a listázni kívánt időszakot.
- Fájl típusa: Meg tudjuk adni, milyen kiterjesztésben kívánjuk exportálni az adatokat.
 - CSV
 - Excel
 - TXT

- Meg tudunk adni egyéb oszlop, és sor elválasztó karaktereket CSV és TXT esetén.

Praxisközösségi adatexport

Fájl neve: Ixnet_PK_Tevékenységek_20210701_20210731

Mentés helye: E:\

Időszak: 2021.07.01 - 2021.07.31

Fájl típusa:

- ☒ CSV
- ☐ Excel
- ☐ TXT

Oszlop elválasztó:

Sor elválasztó: (üres=enter)

Export

Ha beállítottuk a megfelelő paramétereket, akkor az Export gombbal tudjuk elindítani az exportálást, amit a Mentés helyénél megadott útvonalra fog elkészülni.

Praxisközösségi adatexport

Fájl neve: Ixnet_PK_Tevékenységek_20210701_20210731

Mentés helye: E:\

Időszak: 2021.07.01 - 2021.07.31

Fájl típusa:

- ☒ CSV
- ☐ Excel
- ☐ TXT

Oszlop elválasztó:

Sor elválasztó: (üres=enter)

Export

Praxisközösség beállítások

A praxisközösség beállításait az alábbi menüponton érhetjük el:

Menü → Rendszer → Központi beállítások

A **Központi beállítások** ablakon a **Praxisközösség** fület kiválasztva jelennek meg a praxisközösséghez tartozó beállítások.

The screenshot shows the 'Központi beállítások' (Central Settings) window. The 'Praxisközösség' (Practice Community) tab is selected. On the left, under 'Szervezet által végzett tevékenységek' (Activities performed by the organization), there is a list of activities with checkboxes. The first two are checked: '40 év felett osteoporosis törési kockázatának' and '40-65 év közötti páciensek esetén a szív- és elegendő'. On the right, under 'Praxisközösség beállítások' (Practice Community settings), there are several input fields: 'Működés:' (Operation) set to 'Szoros' (Tight), 'Éves kvóta pontszám:' (Annual quota score) set to 1200, 'Aktuális havi kvóta pontszám:' (Current monthly quota score) set to 100, 'Tevékenység kvóta százalék:' (Activity quota percentage) set to 30, and 'Auto.felvétel:' (Auto. selection) set to 'Csak százalék kvóta alatt' (Only below percentage quota).

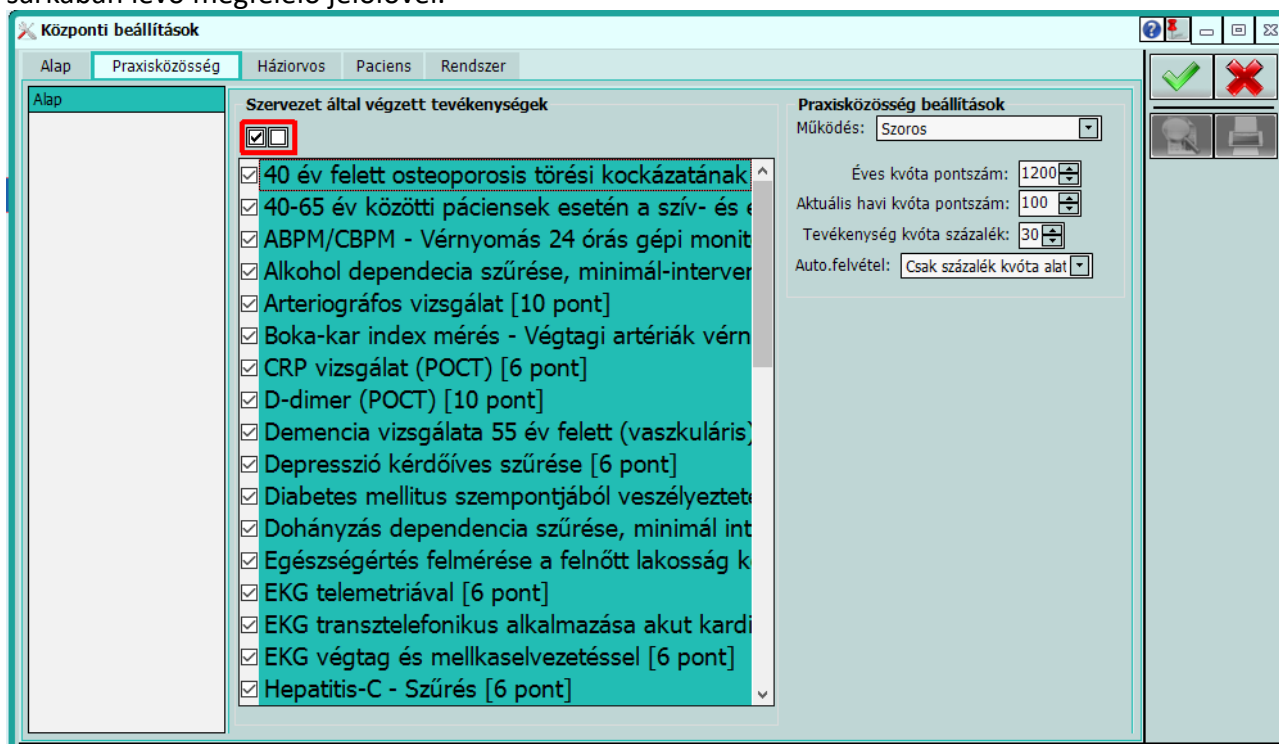
Tevékenységek beállítása

A táblázatban ki tudjuk választani a megfelelő tevékenységeket a sor elején lévő pipával, melyeket használni szeretnénk majd később a prevenció ellátásoknál.

This screenshot is identical to the one above, showing the 'Központi beállítások' window with the 'Praxisközösség' tab. The list of activities under 'Szervezet által végzett tevékenységek' is highlighted with a red rectangular box, indicating that these are the activities that can be selected or deselected using the checkboxes.

Amelyik sorból kivesszük a pipát, azok később nem fognak megjelenni az ellátás praxisközösség fülén.

Van lehetőségünk mindenholnan egyszerre kivenni, és betenni a pipát a táblázat bal felső sarkában lévő megfelelő jelölővel.

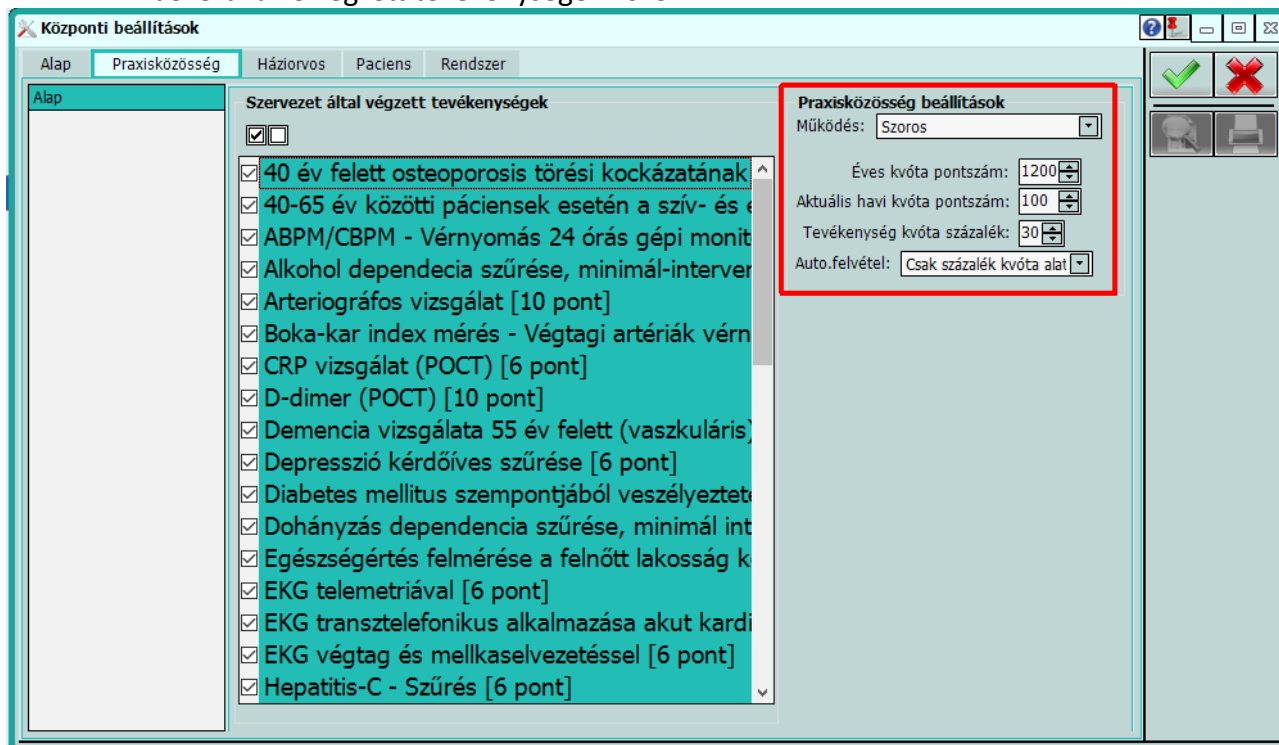


Praxisközösség beállítások

Az ablak jobb oldalán van lehetőségünk, Praxisközösséghez az alábbiakat beállítani:

- **Működés:** A lenyíló listából, ki tudjuk választani milyen típusú praxisközösségi működést szeretnénk. Ez lehet Laza (kollegális praxisközösség) vagy Szoros praxisközösség (egyesült praxisközösség, integrált praxisközösség, valamint praxisközösségi konzorcium esetén)
- **Éves kvóta pontszám:** alapértelmezetten 1200, módosítható
- **Aktuális havi kvóta pontszám:** alapértelmezetten 100, ez is módosítható
- **Tevékenység kvóta százalék (%):** Az itt megadott érték az auto felvétel „Csak százalék kvóta alatt” és szoros praxisközösség beállítás esetén van figyelembe véve.
- **Auto.felvétel:** Szoros praxisközösségek esetén lehetőség van az ellátás során rögzített adatok automatikus megfeleltetésére praxisközösségi tevékenységként, ezzel is egyszerűsítve az adminisztrációt. Az itt kiválasztható típusok:
 - Soha: nem működik az automatizmus, a praxisközösségben végzett tevékenységeket külön rögzíteni kell
 - Csak százalék kvóta alatt: minden tevékenységnél csak a tevékenység kvóta százalék eléréséig működik az automatizmus. Természetesen e felett is lehet kézzel rögzíteni ilyen adatot.

- **Mindig:** Minden tevékenység, aminél létezik automatizmus, külön rögzítés nélkül bekerül az elvégzett tevékenységek közé.



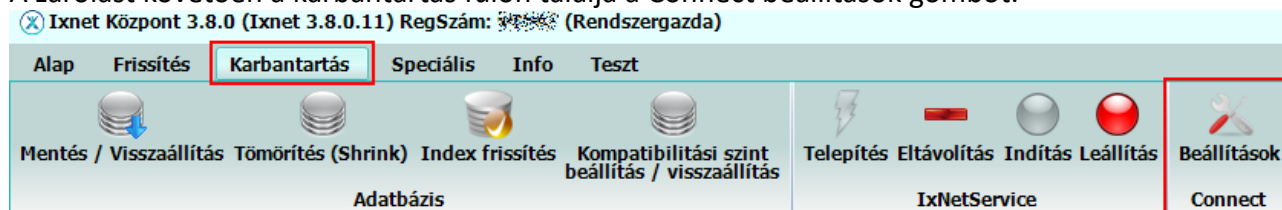
Ha minden adat számunkra megfelelően van kitöltve akkor a jobb oldali zöld pipával tároljuk a beállításokat, és be tudjuk zárni az ablakot.

Ixnet® Connect beállítása, az egy Praxisközösségben dolgozó Praxisok összekapcsolására

Az **Ixnet®** Connect szolgáltatása lehetővé teszi, hogy az egymástól független, de egy praxisközösségben dolgozó praxisok az elvégzett praxisközösségi tevékenységeket szinkronizálják egymás között, a praxisközösség vezetője összesítve láthassa az összes praxis által elvégzett tevékenységeket. A Connect szolgáltatást egyszerűen be tudja kapcsolni az **Ixnet®** központban. Az **Ixnet®** központba belépve zárolni kell a rendszert.



A zárolást követően a karbantartás fülön találja a Connect beállítások gombot.



A megjelenő ablakon az infomix Portál-on (www.infomix.hu) regisztrált email címmel és jelszóval tud csatlakozni a csatlakozás gombra kattintva. **(A verzióváltáshoz is ezek az adatok kellenek, így nincs szükség ezek módosítására!)**

Connect beállítások

Regisztráció

Hitelesítési adatok (infomix.hu):

Email: *****@gmail.com

Jelszó: *****

Rendszer adatok:

Rendszer azonosító: *****

Regisztrációs szám: *****

Csatlakozás

Beállítások

☐ Gyors helyi példány frissítés

Sikeres csatlakozást követően üzenetet kapunk:

Connect beállítások

Regisztráció - (Sikeres regisztráció)

Hitelesítési adatok (infomix.hu):

Email: Információ

Jelszó:

Rendszer:

Rendszer:

Regisztrációs szám:

Sikeres regisztráció!

OK (ENTER)

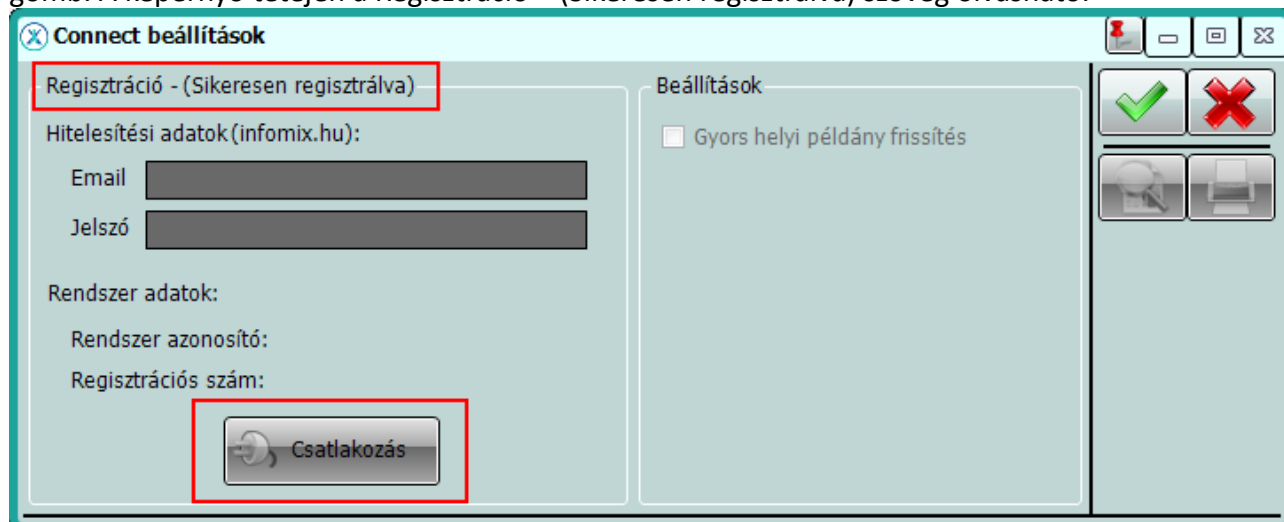
Csatlakozás

Beállítások

☐ Gyors helyi példány frissítés

FONTOS!

Egy Ixnet® rendszerrel, függetlenül az azt használó praxisoktól és praxisközösségektől, csak egy Connect csatlakozást kell elvégezni. Amennyiben a csatlakozás már megtörtént, az Ixnet® központ Connect beállítását elindítva a hitelesítési és rendszer adatok inaktívak, csakúgy, mint a Csatlakozás gomb. A képernyő tetején a Regisztráció – (Sikeresen regisztrálva) szöveg olvasható.



Az Ixnet® Connect szolgáltatása a Praxisközösségek összekapcsolása mellett további kényelmi funkciókat is tartalmaz.

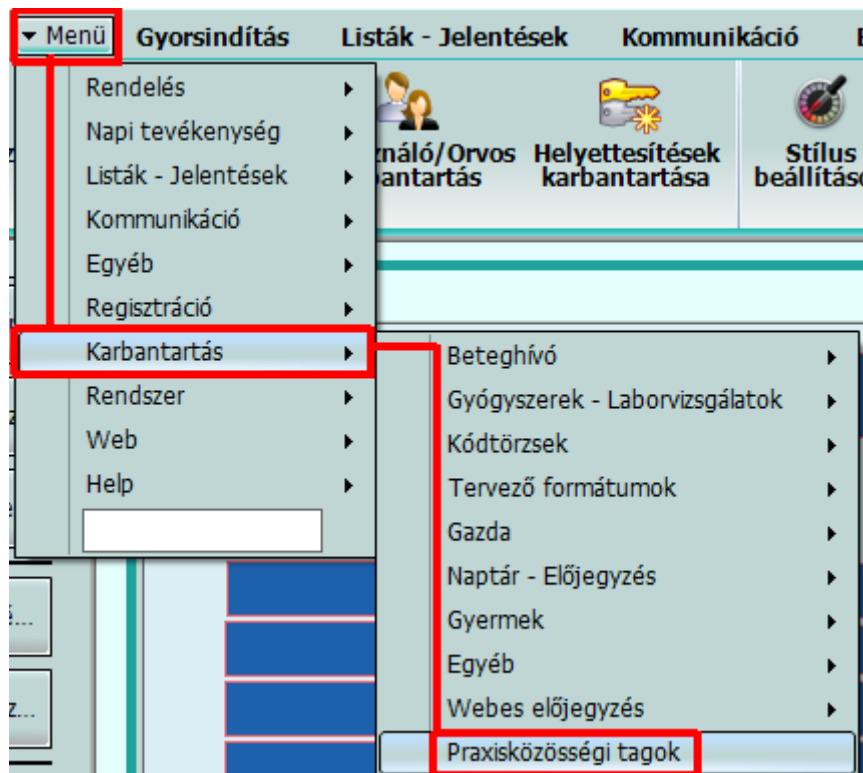
- Több gépes Ixnet® használat esetén, ha egy vagy több kliens gép VPN-es, vagy WiFi-s hálózattal kapcsolódik a központi géphez, gyors helyi példány frissítést tesz lehetővé verzióváltás esetén.
- A frissítések és verzióváltások a háttérben töltődnek le.
- Lehetőséget biztosít Törzsfriítésre (PUPHA, beküldő törzsek)

Részletes leírást az Ixnet® Connect funkcióiról [ezen a linken](#) talál.

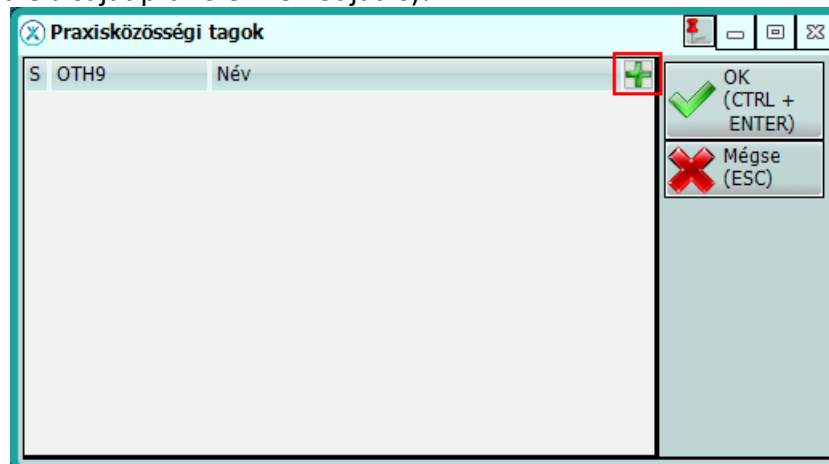
Praxisok felvétele egy Szoros Praxisközösségbe

A Praxisközösség vezetőjének, Praxisközösség vezetői modul megléte esetén, lehetősége van a Praxisközösségben részt vevő praxisok megadására. A modul bekapcsolásához kérjük küldjön egy emailt az infomix@infomix.hu email címre.

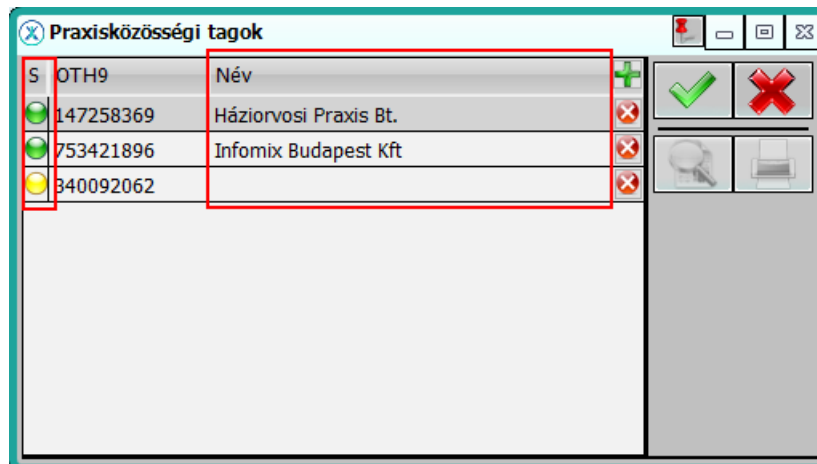
A Praxisok felvételéhez indítsa el a **Karbantartás → Praxisközösségi Tagok** menüpontot (A menüpont csak Praxisközösség vezető modul esetén elérhető).



Első indításkor egy üres képernyő jelenik meg, a jobb felső sarokban található zöld plusz gombbal vehető fel Praxis a praxisközösségbe. A Praxisközösségbe tartozó összes praxis OTH9 kódját fel kell venni ide (beleértve a saját praxis OTH9 kódját is)!



A kódok megadását követően az Ixnet® központ Connect szolgáltatásán keresztül a háttérben megtörténik a kapcsolat létrehozása. Amikor egy praxis az itt felvettek közül csatlakozik a Connecthez, a Praxisközösség vezetőjénél a praxis státusza sárgáról zöldre vált, és megjelenik a Praxis neve is.



Abban az esetben, ha a Praxisközösség vezetőjénél, a praxis adatoknál nincs még megadva a Praxisközösség azonosítója, a Praxisközösségi Tagok menüpont nem indítható. Ilyen esetben az alábbi üzenet jelenik meg.

